



GUIDA ALL'UTILIZZO DI MOODLE

PROFILO: STUDENTE

Moodle è il nome di un programma che permette ad un corso di estendersi nel web. Questo programma rende disponibile un luogo virtuale dove gli studenti possono trovare numerose risorse. Questo manuale cercherà di presentarvi tutte le possibilità che questo programma fornisce.

Indice generale

LOGIN E NAVIGAZIONE DELLA PIATTAFORMA.....	2
TEST AUTOMATIZZATI.....	7

LOGIN E NAVIGAZIONE DELLA PIATTAFORMA

Dopo aver digitato l'indirizzo del proprio master (es.: <http://aed.master.scuolaiaid.it>) vi troverete di fronte a questa pagina:

File Edit View History Bookmarks Tools Help

http://aed.master.scuolaiaid.it/

Più visitati Google Apps Intranet IaD localhost Moodle Master IaD Joomla Notizie Linux/HTML My Alfresco Life

Gmail - Posta in arrivo - alessioc... Google Reader Master Scuola IaD

Master

Non sei collegato. (Login)

Italiano (it)

Ora e Data

AED

AMBIENTE: ECONOMIA E DIRITTO

News del sito

Modalità di accesso in piattaforma di Segreteria Didattica - lunedì, 21 luglio 2008, 14:52

Questa è la pagina di autenticazione per accedere alla didattica dei Master a distanza della Scuola IaD.

Inserisca ora nel box **Login** in alto a destra la sua matricola come username e, come password, quella che le è stata assegnata all'atto dell'immatricolazione.

Le ricordiamo che le Segreterie della Scuola IaD utilizzano l'account di posta personale indicato all'atto dell'immatricolazione.

Le consigliamo pertanto di consultare periodicamente la sua casella di posta elettronica e di comunicare tempestivamente l'eventuale variazione.

Se desidera inviare comunicazioni di natura didattica scriva a: mgrmaster@scuolaiaid.it

Per contattare invece la Segreteria amministrativa può rivolgersi a: iadmast@scuolaiaid.it; tel. 06 7259 4881-2, fax 06 7267 9582

La Segreteria didattica

Calendario

gennaio 2009

Lun	Mar	Mer	Gio	Ven	Sab	Dom
			1	2	3	4
5	6	7	8	9	10	11
12	13	14	15	16	17	18
19	20	21	22	23	24	25
26	27	28	29	30	31	

Ultime notizie

21 lug, 14:52
Segreteria Didattica
Modalità di accesso in
piattaforma [leggi...](#)
[Argomenti precedenti...](#)

Prossimi eventi

Non ci sono eventi prossimi

[Vai al calendario...](#)
[Nuovo evento...](#)

Done

Non sei collegato (Login)

Open Notebook

alessioeccherelli@gmail.com

Per accedere alla piattaforma è necessario fare il login: nel box in alto a destra inserire il proprio Username e la propria Password forniti dalla segreteria laD, e cliccare sul tasto "Login" per confermare. Nella pagina che si aprirà, in alto a destra sarà ora visibile il vostro nome.

Quello che vi trovate di fronte è una pagina suddivisa in sezioni, o blocchi.

Nella sezione a sinistra trovate un **orologio**, a destra il **calendario**, le **Ultime notizie** e un memorandum su **Prossimi eventi** e scadenze da venire (quiz, chat, compiti, etc.)

Il **calendario** potrebbe essere inizialmente privo di eventi, ma mano a mano che la didattica andrà avanti potreste trovare degli eventi associati ad alcune date (esami, ricevimento, eventuale scadenza test, etc.).

Nella sezione centrale trovate, infine, i corsi veri e propri, suddivisi per anni accademici.

I miei corsi	
AED - Ambiente, Economia e Diritto - a.a. 2007/2008 Docente: CASTELLUCCI LAURA 	I modelli di produzione e consumo dell'economia "globale", nella quale agiscono 6 miliardi e 500 milioni di persone, mettono a dura prova la capacità di resilience del nostro pianeta. Sorge e si allarga il bisogno di nuove figure professionali che, nelle amministrazioni pubbliche, nelle agenzie di gestione-regolamentazione-controllo, nelle istituzioni internazionali, oltre che nelle imprese operanti nell'economia locale e globale, siano in grado di affrontare queste nuove e complesse problematiche. Se pensi che il problema del cambiamento climatico richieda interventi concreti, che la scarsità di risorse naturali possa costituire un limite allo sviluppo, che l'energia dovrebbe prodursi senza emissioni di CO2, allora iscriviti al master AED: saprai cosa si potrebbe fare e cosa si sta facendo o non facendo nel mondo!
AED - Ambiente, Economia e Diritto - a.a. 2008/2009 Docente: CASTELLUCCI LAURA 	I modelli di produzione e consumo dell'economia "globale", nella quale agiscono 6 miliardi e 500 milioni di persone, mettono a dura prova la capacità di resilience del nostro pianeta. Sorge e si allarga il bisogno di nuove figure professionali che, nelle amministrazioni pubbliche, nelle agenzie di gestione-regolamentazione-controllo, nelle istituzioni internazionali, oltre che nelle imprese operanti nell'economia locale e globale, siano in grado di affrontare queste nuove e complesse problematiche. Se pensi che il problema del cambiamento climatico richieda interventi concreti, che la scarsità di risorse naturali possa costituire un limite allo sviluppo, che l'energia dovrebbe prodursi senza emissioni di CO2, allora iscriviti al master AED: saprai cosa si potrebbe fare e cosa si sta facendo o non facendo nel mondo!
Ammissioni didattiche (riservato a docenti) 	.
Come gestire un corso su Moodle (Guida per i docenti) 	Questo spazio intende essere uno strumento di aiuto per la creazione e la gestione di corsi su questa piattaforma. Si tratta di un adattamento di quanto presente nel sito della comunità Moodle , a cui rimando per ogni eventuale approfondimento.

La pagina di ogni singolo modulo ripete all'incirca quella iniziale di cornice, ed è dunque sempre suddivisa in sezioni.

The screenshot shows a web browser window displaying a Moodle course page. The browser's address bar shows the URL: `http://aed.master.scuolaiaed.it/course/view.php?id=2`. The page has a blue header with the 'Master' logo and a navigation menu on the left. The main content area is titled 'MASTER IN AMBIENTE, ECONOMIA E DIRITTO' and lists the course director (Prof. Laura Castellucci), the didactic coordinator (avv. Luciana Delfini), and the tutors (Prof. Amanda Spisto, dott. Alessandro Chiauuzzi). A red circle highlights the name 'Amanda Spisto'. Below this, there is a section titled 'AVVERTENZA!' (Warning) and another titled 'Funzionamento Test di verifica' (Test verification operation). On the right side, there are three boxes: 'Ultime notizie' (Latest news), 'Prossimi eventi' (Upcoming events), and 'Calendario' (Calendar). The 'Calendario' box shows a calendar for January 2009. At the bottom, there is a section for 'Messaggi' (Messages) and a list of course materials.

File Edit View History Bookmarks Tools Help

http://aed.master.scuolaiaed.it/course/view.php?id=2

Più visitati Google Apps Intranet IaD Moodle Master IaD Joomla Notizie Linux/HTML My Alfresco Life

Gmail - Posta in arrivo - alessioc... Google Reader (2) Corso: AED - Ambiente, Econ... Teachmoodle

Sei collegato come studente studente. (Esci)

MASTER IAD ▶ AED07

Amministrazione Valutazioni

I miei corsi

- AED - Ambiente, Economia e Diritto - a.a. 2007/2008
- AED - Ambiente, Economia e Diritto - a.a. 2008/2009
- Ammissioni didattiche (riservato a docenti)
- Come gestire un corso su Moodle (Guida per i docenti)
- Tutti i corsi...

Indice degli argomenti

MASTER IN

AMBIENTE, ECONOMIA E DIRITTO

Direttore: Prof. Laura Castellucci

Coordinamento didattico: avv. Luciana Delfini

Tutor: Prof. Amanda Spisto, dott. Alessandro Chiauuzzi

AVVERTENZA!

Una volta eseguito e caricato il test in piattaforma, notifica l'avvenuta esecuzione del test, inviando una e-mail al referente per la correzione del test intermedio. Per farlo è sufficiente cliccare sul nome del referente che appare, tra parentesi, accanto al titolo dell'unità didattica. Se vuoi invece entrare in contatto con l'autore del modulo didattico clicca sul nome corrispondente.

News forum

Funzionamento Test di verifica

Si comunica agli studenti che per visualizzare i risultati delle prove di verifica svolte occorre cliccare sul quiz eseguito e poi sul voto conseguito. Solo dopo l'ultimo tentativo concesso sarà possibile prender visione delle risposte corrette. Il voto assegnato alla prova sarà quello più alto tra i vari tentativi. Chiunque non desiderasse ripetere il test può semplicemente aprire e chiudere il quiz, in modo da terminare i tentativi permessi e visualizzare quindi le risposte corrette.

1

Introduzione alle problematiche ambientali (Referente: Amanda Spisto)

Done

Open Notebook

Messaggi

Nessun messaggio in attesa...

Calendario

gennaio 2009

Lun	Mar	Mer	Gio	Ven	Sab	Dom
			1	2	3	4
5	6	7	8	9	10	11
12	13	14	15	16	17	18
19	20	21	22	23	24	25
26	27	28	29	30	31	

Eventi generali

Eventi del corso

Eventi di gruppo

Eventi dell'utente

A destra sono di nuovo presenti i box del **Calendario** delle **Ultime notizie** e dei **Prossimi eventi**. In più, ove disponibile, c'è anche il box dei **Messaggi** in cui appariranno gli eventuali messaggi ricevuti tramite la messaggistica interna. Gli studenti possono inviare messaggi soltanto a tutor o docenti. Per farlo, è solitamente sufficiente sul nome che appare nella descrizione iniziale del corso.

Al centro si trova la sezione più importante, che fornisce i contatti del docente e dell'eventuale tutor, il programma d'esame con il numero di CFU e, a seguire, la lista dei materiali di studio, solitamente suddivisi per unità didattiche.

I test di valutazione sono per la maggior parte in formato automatizzato (**Quiz**) o sotto forma di elaborato da redarre (**Compito**). Nel primo caso, una volta eseguito il test, si avrà subito il risultato. Nel secondo, bisognerà aspettare la valutazione diretta del docente o del tutor.

I test possono trovarsi all'interno di ogni unità didattica

1
ELEMENTI DI PSICOLOGIA DEI PROCESSI EDUCATIVI: DALLE ABILITÀ COGNITIVE E SOCIALI, AL PIANO EDUCATIVO INDIVIDUALIZZATO.
Unità I
Verifica intermedia UD 1

2
INCIDENZA DEI FATTORI COGNITIVI, EMOTIVI E MOTIVAZIONALI NEI PROCESSI DELL'APPRENDIMENTO E DELL'INSUCCESSO SCOLASTICO
Unità II
Verifica intermedia UD 2

3
LA DISPERSIONE SCOLASTICA: FENOMENOLOGIA DI UN DISAGIO COMPLESSO
Unità III-IV
Verifica intermedia UD 3

3
EDUCAZIONE E DIVERSITÀ NELLA REPUBBLICA DI PLATONE. PER UNA PEDAGOGIA DELLA DIFFERENZA (M. Durst)
Unità III

4
ORIENTARSI NELLA SCUOLA, ORIENTARSI NELLA SOCIETÀ: UNA SFIDA PER I GIOVANI INSEGNANTI (E. Lozupone)
Unità IV

5
APPENDICI
Indice appendici
Appendice 1
Appendice 2
Appendice 3

6
Verifiche intermedie

o alla fine, come riepilogo.

Per potersi muovere all'interno della piattaforma, tra i diversi corsi, è possibile usare i comandi del browser (Indietro, Avanti), oppure, sfruttare il menù di navigazione che si trova sempre in alto alla pagina:

MASTER-IAD ► AED07

Amministrazione
Valutazioni
Disiscrivi da AED07

Indice degli argomenti

Categorie di corso
Master Iad 2007/2008
Master Iad 2008/2009
Gestione didattica (riservato a docenti e collaboratori)
Cerca corsi...
Tutti i corsi...

MASTER IN
AMBIENTE, ECONOMIA E DIRITTO
Direttore: Prof. Laura Castellucci
Coordinamento didattico: avv. Luciana Delfini
Tutor: dott. Amanda Spisto, dott. Alessandro Chiauzzi

AVVERTENZA!
Una volta eseguito e caricato il test in piattaforma, notifica l'avvenuta esecuzione del test, inviando una e-mail al referente per la correzione del test intermedio. Per farlo è sufficiente cliccare sul nome del referente che appare, tra parentesi, accanto al titolo dell'unità didattica. Se vuoi invece entrare in contatto con l'autore del modulo didattico clicca sul nome corrispondente.

Funzionamento Test di verifica
Si comunica agli studenti che per visualizzare i risultati delle prove di verifica svolte occorre cliccare sul quiz eseguito e poi sul voto conseguito.
Solo dopo l'ultimo tentativo concesso sarà possibile prender visione delle risposte corrette.
Il voto assegnato alla prova sarà quello più alto tra i vari tentativi.
Chiunque non desiderasse ripetere il test può semplicemente aprire e chiudere il quiz, in modo da terminare i tentativi permessi e visualizzare quindi le risposte corrette.

Ultime notizie
(Nessuna News è stata ancora spedita)

Prossimi eventi
Non ci sono eventi prossimi
Vai al calendario...
Nuovo evento...

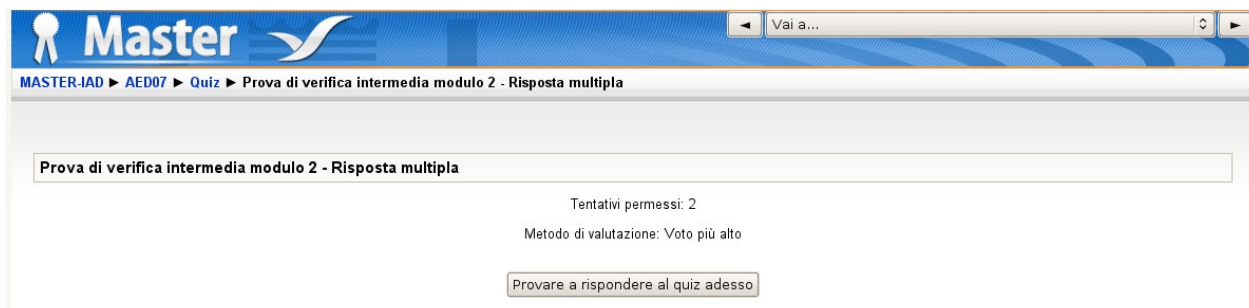
Calendario
gennaio 2009

Messaggi
Nessun messaggio in attesa

Per tornare alla prima pagina, ad esempio, è sufficiente cliccare su **MASTER-IAD**.

TEST AUTOMATIZZATI

Nel caso di test a risposta multipla automatizzati, per poter tentare il quiz bisogna cliccare come prima cosa su quello che ci interessa. Si aprirà allora una pagina come questa:



MASTER-IAD ► AED07 ► Quiz ► Prova di verifica intermedia modulo 2 - Risposta multipla

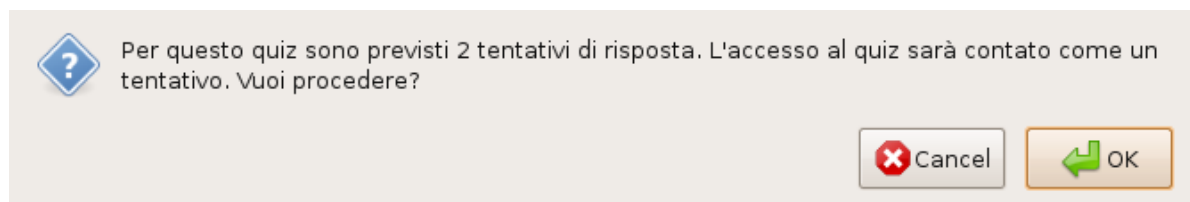
Prova di verifica intermedia modulo 2 - Risposta multipla

Tentativi permessi: 2

Metodo di valutazione: Voto più alto

Provare a rispondere al quiz adesso

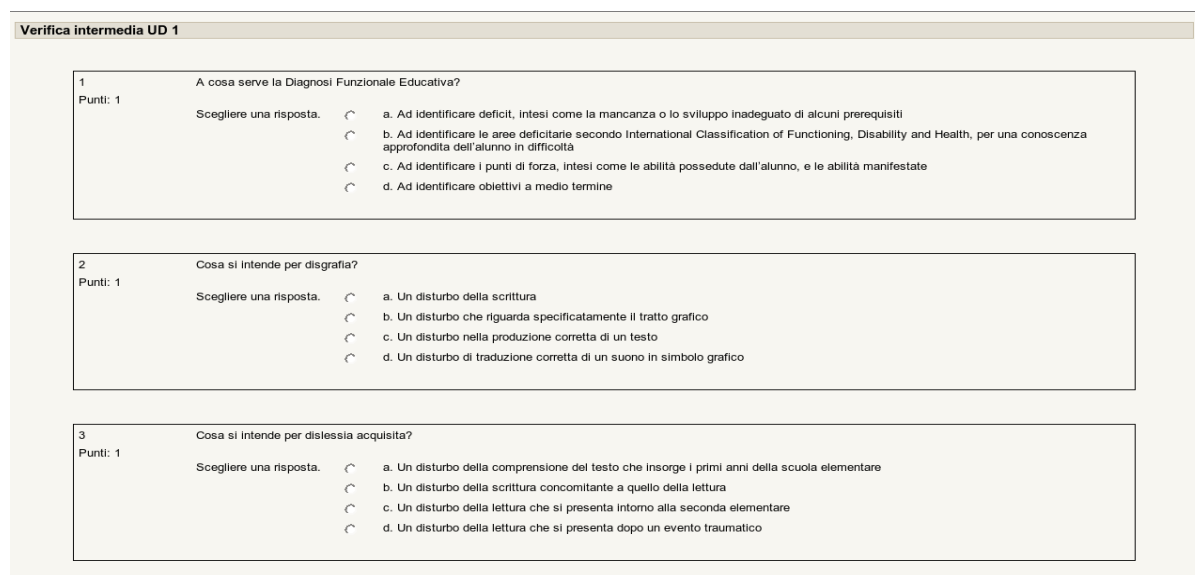
Cliccando su “Provare a rispondere al quiz adesso” si accede alla prova, ma prima bisogna confermare:



Per questo quiz sono previsti 2 tentativi di risposta. L'accesso al quiz sarà contato come un tentativo. Vuoi procedere?

Cancel OK

Si aprirà quindi la pagina con le domande:



Verifica intermedia UD 1

1 A cosa serve la Diagnosi Funzionale Educativa?

Punti: 1

Scegliere una risposta.

- a. Ad identificare deficit, intesi come la mancanza o lo sviluppo inadeguato di alcuni prerequisiti
- b. Ad identificare le aree deficitarie secondo International Classification of Functioning, Disability and Health, per una conoscenza approfondita dell'alunno in difficoltà
- c. Ad identificare i punti di forza, intesi come le abilità possedute dall'alunno, e le abilità manifestate
- d. Ad identificare obiettivi a medio termine

2 Cosa si intende per disgrafia?

Punti: 1

Scegliere una risposta.

- a. Un disturbo della scrittura
- b. Un disturbo che riguarda specificatamente il tratto grafico
- c. Un disturbo nella produzione corretta di un testo
- d. Un disturbo di traduzione corretta di un suono in simbolo grafico

3 Cosa si intende per dislessia acquisita?

Punti: 1

Scegliere una risposta.

- a. Un disturbo della comprensione del testo che insorge i primi anni della scuola elementare
- b. Un disturbo della scrittura concomitante a quello della lettura
- c. Un disturbo della lettura che si presenta intorno alla seconda elementare
- d. Un disturbo della lettura che si presenta dopo un evento traumatico

Una volta terminato il quiz si può decidere se salvare senza inviare o se inviare tutto subito. Nel primo caso si ha la possibilità di ritornare sulle domande e modificare le risposte, nel secondo si avrà il risultato del quiz.

14 Tra le tecniche che stimolano la creatività vi è la sinettica, intesa come:

Punti: 1

Scegliere una risposta.

- ☐ a. Una modalità che utilizza le emozioni e le sensazioni tramite l'uso della metafora e dell'analogia
- ☐ b. Una modalità che stimola la produzione di nuove idee senza censura
- ☐ c. Una modalità in cui si narra la storia di un pioniere americano
- ☐ d. Una modalità che utilizza l'immaginazione e l'emotività

Salva senza inviare Invia tutto e termina

Una volta inviato il quiz si avrà la pagina dei risultati, con una sintesi iniziale e il dettaglio delle risposte a seguire.

Verifica intermedia UD 1

Revisione del tentativo 1

Iniziato:	lunedì, 15 ottobre 2007, 18:28
Completato:	lunedì, 15 ottobre 2007, 18:29
Tempo impiegato:	1 min. 5 secondi
Valutazione grezza:	4/14 (29 %)
Valutazione:	su un massimo di

Chiudi questa finestra

Nel caso in cui fossero concessi **due tentativi** per ogni quiz, per visualizzare le risposte corrette è necessario svolgere entrambi i tentativi.